
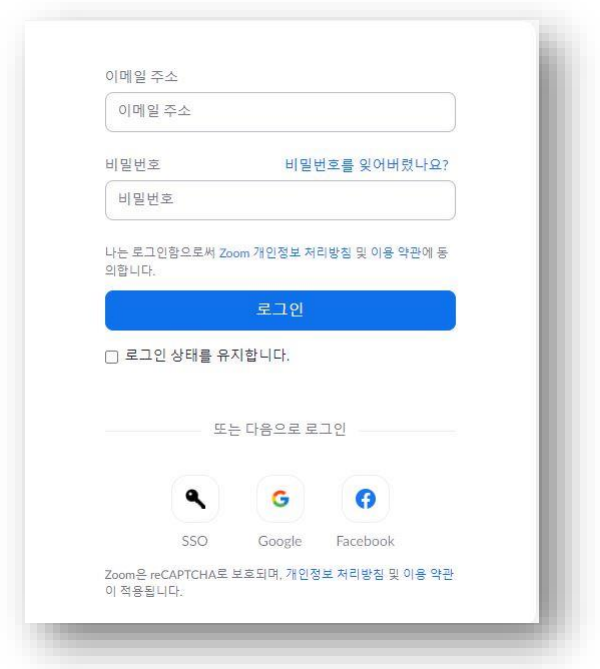


온라인 학술대회 참여 안내

1. 줌(zoom) 설치

- 온라인 화상 회의 프로그램 줌(Zoom)은 접속하시는 컴퓨터에 미리 설치해 주시기 바랍니다.
- Zoom 접속 가능한 로그인 계정을 확인하신 후 미리 로그인 테스트를 해주시기 바랍니다.
-  설치: <https://zoom.us/support/download>

A screenshot of the Zoom login page. It features a white background with a light gray border. At the top, there's a section for email and password. Below that, a blue '로그인' (Login) button is prominent. Under the button, there's a checkbox for '로그인 상태를 유지합니다.' (Keep me logged in). Further down, there's a section for social login with icons for SSO, Google, and Facebook. At the bottom, a small disclaimer mentions reCAPTCHA.

이메일 주소
이메일 주소

비밀번호 [비밀번호를 잊어버렸나요?](#)
비밀번호

나는 로그인함으로써 Zoom 개인정보 처리방침 및 이용 약관에 동의합니다.

로그인

☐ 로그인 상태를 유지합니다.

또는 다음으로 로그인

SSO Google Facebook

Zoom은 reCAPTCHA로 보호되며, 개인정보 처리방침 및 이용 약관이 적용됩니다.

2. 한국디자인학회 홈페이지 접속 > 홈 화면 학술대회 배너 클릭



· 한국디자인학회 홈페이지: <https://design-science.or.kr>

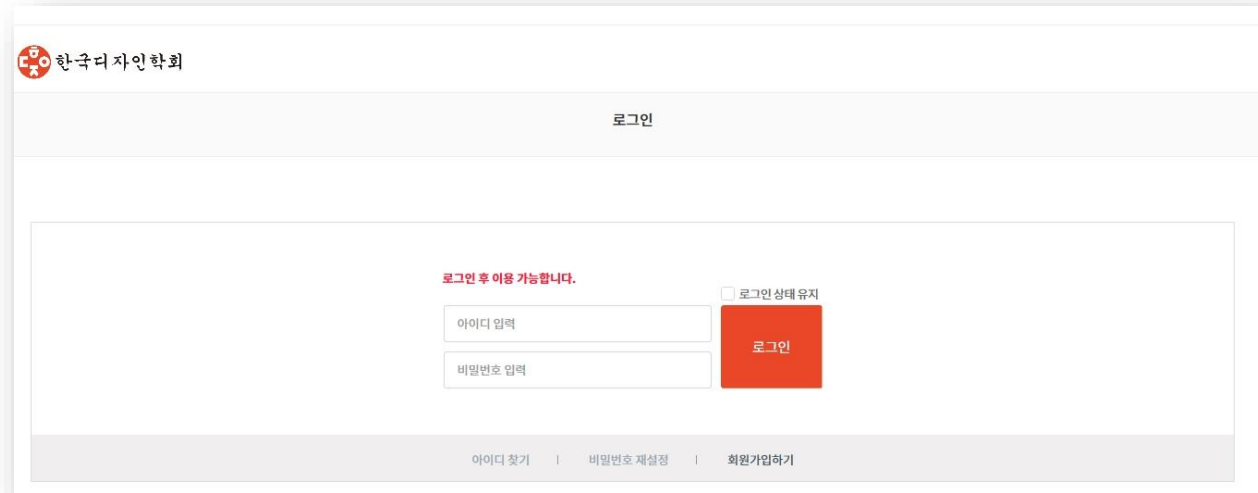
· 2022 봄 국제학술대회 페이지: https://www.design-science.or.kr/2022_01_KSDS_Online_Conference

★학술대회 홈페이지는 5월 16일(월) 오픈 될 예정이며, 학술대회 등록비를 납부한 등록자분들만 접속 가능합니다.

5월 20일(금)까지 가입하신 학회 계정으로 학술대회 페이지에 정상적으로 접속 가능한지 미리 로그인 테스트 해주시기 바랍니다.

★강연 및 발표 세션 Room 접속은 5월 21일(토) 오전 8시부터 가능합니다.

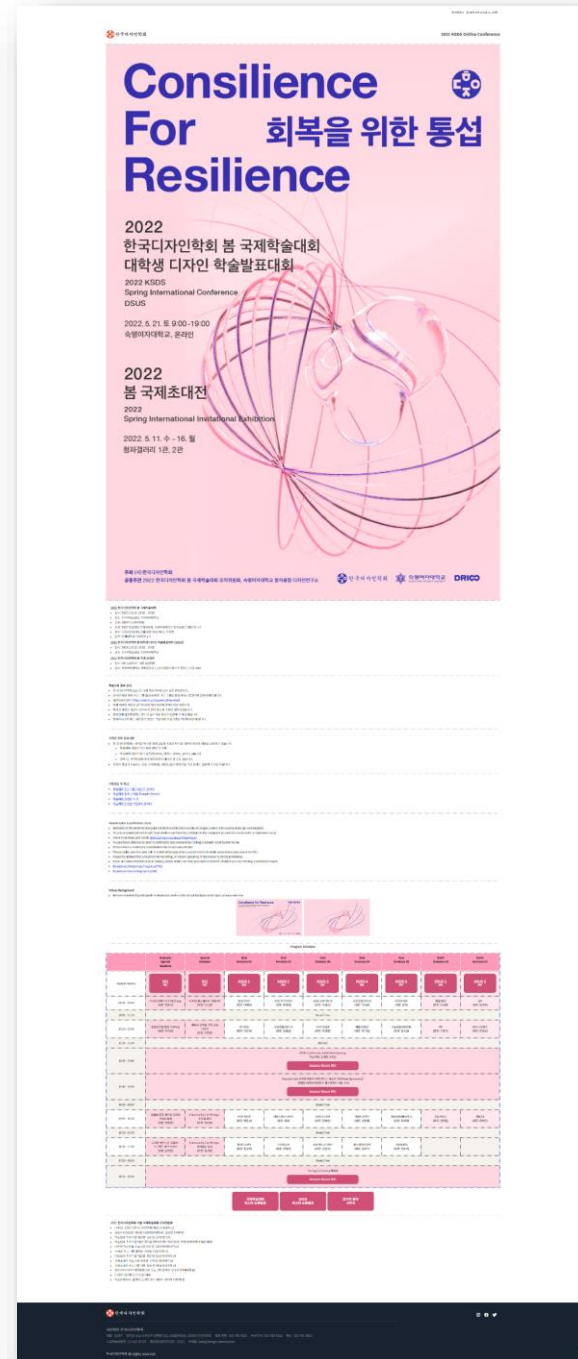
3. 학회 온라인 (개인)계정으로 로그인



The screenshot shows the login interface of the KSDE (Korea Society of Design Science) website. At the top left is the KSDE logo and name. The page title is '로그인' (Login). Below the title, there is a message '로그인 후 이용 가능합니다.' (You can use after login). There are two input fields: '아이디 입력' (Enter ID) and '비밀번호 입력' (Enter Password). To the right of the password field is a checkbox labeled '로그인 상태 유지' (Keep login state). A red '로그인' (Login) button is positioned to the right of the password field. At the bottom, there are three links: '아이디 찾기' (Find ID), '비밀번호 재설정' (Reset Password), and '회원가입하기' (Sign Up).

- 학술대회 사이트는 등록비 납부가 완료된 회원에 한해 접속이 가능합니다.
- 등록비 납부 후 자동으로 등록자 상태로 변경 되는 것이 아닌, 사무국에서 납부내역 확인 후 등록자로 변경처리 해드리고 있습니다.
회원가입 확인 후 등록비를 납부하였으나, 학술대회 페이지 접근 권한 없음으로 확인되는 회원께서는 사무국으로 연락 주시기 바랍니다.
- 학술대회 당일 문의: ksds@daum.net
- 등록비 납부: <https://design-science.or.kr/73>

4. 2022 봄 국제학술대회 페이지 확인



- 접속안내 및 저작권 관련 유의사항 확인
- 학술대회 프로그램 관련 자료 다운로드 (학술대회 당일 다운로드 가능)

학술대회 접속 안내

- 한국디자인학회 2022 봄 국제 학술대회에 오신 것을 환영합니다.
- 온라인 화상 회의 프로그램 줌(Zoom)은 프로그램을 접속하시는 컴퓨터에 설치하셔야 합니다.
- 줌(Zoom) 설치: <https://zoom.us/support/download>
- 아래 세션룸 버튼을 클릭하셔서 해당 세션에 참여하시길 바랍니다.
- 회의실 입장은 세션이 시작되기 전에 완료해 주시면 감사하겠습니다.
- 회의실에 입장하실때는 반드시 음소거를 하시고 입장해 주시길 바랍니다.
- 참여하시고자 하는 세션들의 정보는 학술대회 프로그램을 확인하시길 바랍니다.

저작권 관련 유의사항

- 한국디자인학회는 저작권 보호와 회원님들의 초상권 보호를 위하여 아래의 내용을 금지하고 있습니다.
 - 학술대회 내용의 무단 화면 촬영 및 복제
 - 학술대회 내용의 무단 유통(웹사이트, 웹하드 사이트, 유튜브, SNS 등)
 - 위반 시, 관련법규에 따라 형사처벌의 대상이 될 수도 있습니다.
- 자신의 얼굴이 노출되는 것을 우려하시는 회원님들은 비디오를 끄신 상태로 입장해 주시길 바랍니다.

다운로드 및 링크

- [학술대회 프로그램 다운로드 \(PDF\)](#)
- [학술대회 발표 스케줄 \(Google Sheets\)](#)
- [학술대회 강연자 소개](#)
- [학술대회 논문집 다운로드 \(PDF\)](#)

5. 학술대회 Session Room(zoom) 입장 방법 :

- 참여 원하는 Session Room 버튼

	Keynote/ Special Sessions	Special Sessions	Oral Sessions 01	Oral Sessions 02	Oral Sessions 03	Oral Sessions 04	Oral Sessions 05	DSUS Sessions 01	DSUS Sessions 02
Session Rooms	SS1 #01	SS2 #02	KSDS 1 #03	KSDS 2 #04	KSDS 3 #05	KSDS 4 #06	KSDS 5 #07	DSUS 1 #08	DSUS 2 #09
09:30 - 10:50	디지털 전환기책 디자인 보호 (좌장: 최은석)	디지털 헬스케어와 빅데이터 (좌장: 박승민)	강경디자인 (좌장: 이혜연)	공공/가구디자인 (좌장: 한영애)	UX & 시각디자인 (좌장: 연혜선)	사용경험디자인 (좌장: 박남준)	디자인미론 (좌장: 신재경)	제품/로봇 (좌장: 오세현)	시각 (좌장: 김정주)
10:50 - 11:10	Break Time								
11:10 - 12:30	융합연구를 통한 교육혁신 (좌장: 이지선)	재생과 성장을 위한 상생 디자인 (좌장: 최성민)	비디자인 (좌장: 김민정)	사용경험서비스II (좌장: 김원성)	시각디자인II (좌장: 정재원)	제품디자인 (좌장: 박기찬)	기술융합(AR/VR) (좌장: 김숙연)	UX (좌장: 조운주)	서비스/콘텐츠 (좌장: 장성민)
12:30 - 13:20	점심시간								
13:20 - 13:40	KSDS Conference, Exhibition Opening 한국디자인진흥원 창립 20주년 기념 행사								
13:40 - 14:30	Keynote Talk 형태와 예술이 함께 만드는 새로운 일상(New Up normal) 한국디자인진흥원 이사장 취임식								
14:30 - 14:50	Break Time								
14:50 - 16:10	융합을 통한 새로운 디자인 교육의 답책 (좌장: 최민영)	Community Care Design : 치유와 회복 (좌장: 천우창)	환경디자인 (좌장: 김한중)	제품서비스디자인 (좌장: 최궁)	서비스디자인 (좌장: 전해연)	제품디자인II (좌장: 신원재)	기술융합(메타버스) (좌장: 정익태)	UX/서비스 (좌장: 연명윤)	제품/UI (좌장: 최정민)
16:10 - 16:30	Break Time								
16:30 - 17:50	디자인 연구논문 경창이 - 프로젝트 연구 노하우 (좌장: 남백선)	Community Care Design : 장애없는 일상 (좌장: 김서영)	환경디자인II (좌장: 홍상재)	디자인교육 (좌장: 정재희)	공공서비스디자인 (좌장: 김원지)	헬스케어디자인 (좌장: 장정호)	기술융합III (좌장: 김동석)		
17:50 - 18:10	Break Time								
18:10 - 18:30	Closing Ceremony & 시상식								
	<div>Session Room #01</div> <div>국제학술대회 포스터 논문발표</div> <div>DSUS 포스터 논문발표</div> <div>참가자 문의 사무국</div>								



* Session Room 버튼 클릭 시, 해당 Session의 zoom 링크로 자동 연결이 됩니다.

- Zoom 또는 Google 계정으로 로그인 가능

★세션룸 접속은 5월 21일(토) 오전8시부터 가능합니다.

6. 학술대회 구두발표자 유의사항

- 본인 논문 발표 시작 시간 직전이 아닌, 발표시간이 포함된 Session 시작 전에 입장해 주시기 바랍니다.

예) 본인 논문 발표시간이 Session 2의 11:10-11:30 에 배정되어 있는 경우, Session 2 시작시간인 10:50에 입장 및 전체 진행 시간(10:50-12:10) 동안 접속 유지

- 발표 룸에 접속하시기 전 비디오, 마이크, 스피커를 반드시 테스트 하신 후 입장해 주시기 바랍니다.

- 발표자께서는 발표 Room(zoom) 에 입장하신 후, 참가자 이름을 발표자 본인 이름으로 변경해 주시기 바랍니다.

- ZOOM 입장 시 비디오는 반드시 켜두시고, 마이크는 음소거 상태로 발표룸에 입장 부탁드립니다, 좌장 안내에 따라 발표시작 직전 마이크해제 후 발표해 주시기 바랍니다.

- 발표가 시작되면, 발표자가 직접 화면공유 기능을 이용하여 준비된 자료를 공유 및 구두로 발표를 진행해 주시기 바랍니다.

- 화면공유 기능을 이용할 경우, 좌장 및 참가자들에게 원활한 자료 공유가 될 수 있도록 발표전에 충분히 테스트 하시기를 권장 드립니다.

- 화면공유 기능 이용 시, 선택한 화면 외에 다른 화면이 노출될 수 있으니 유의해 주시기 바랍니다.

7. 학술대회 참가자 유의사항

- 참가자께서는 강연 또는 발표가 진행되는 동안 음소거 상태를 유지해 주시기 바랍니다.
- 각 Session Room의 STAFF (도우미)가 입장, 마이크/카메라 통제 등을 안내해 드릴 예정입니다.
- Special Session 및 Keynote Talk 참여 하실 경우, 토론 및 질의응답 시간에 채팅으로 질문하실 수 있습니다.